

# Análisis de la presente temporada de cerezas

MARZO 2023

FRANCISCA BARROS BISQUERTT

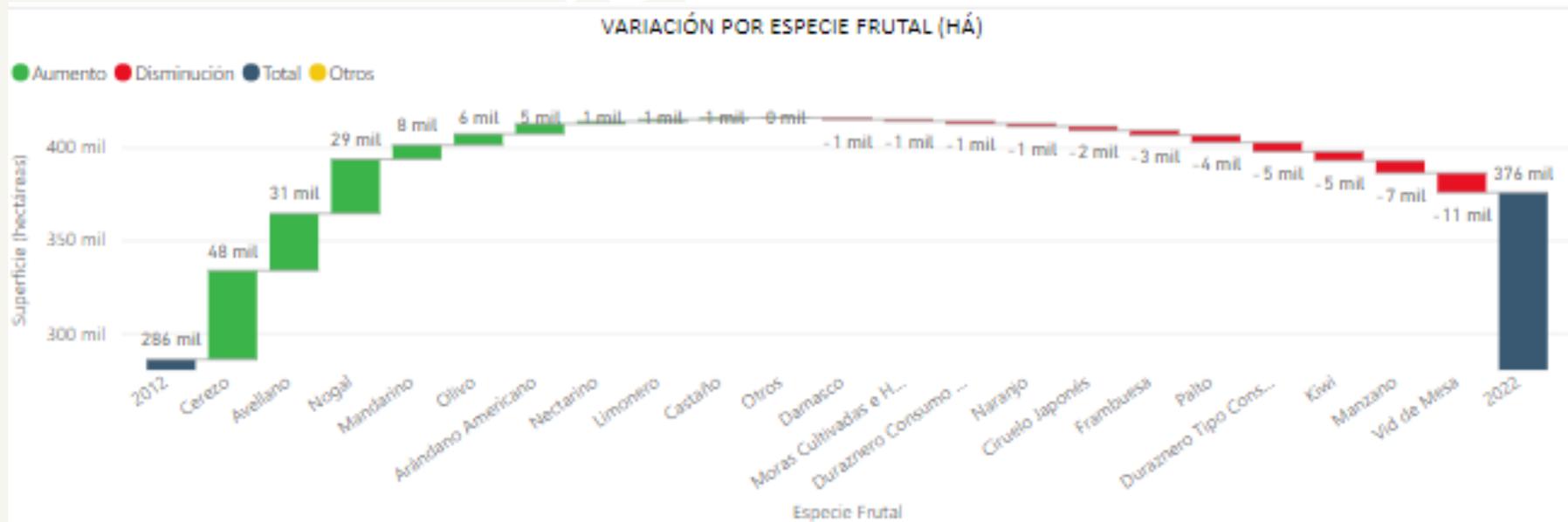
fbarros@triokimun.cl

HOUSTON EXPRESS  
HAMBURG

## TEMAS A ANALIZAR

- ESTADÍSTICAS
- ESTIMACIÓN VS REAL
- HITOS IMPORTANTES DE LA TEMPORADA
- ADELANTAMIENTO DE LAS COSECHAS
- TRASLAPÉ DE VARIEDADES/ZONAS
- SITUACIÓN LOGÍSTICA
- MARKETING
- CONDICIÓN DE LA FRUTA AL ARRIBO
- QUE SE VIENE AHORA???

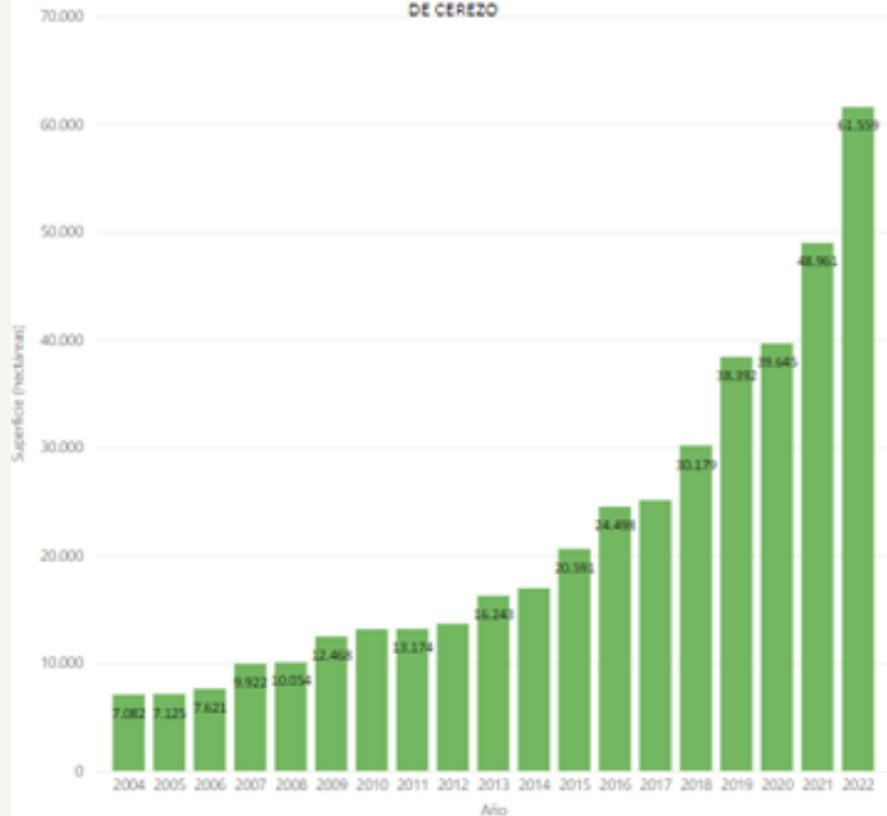
# ESTADÍSTICAS 2022-2023



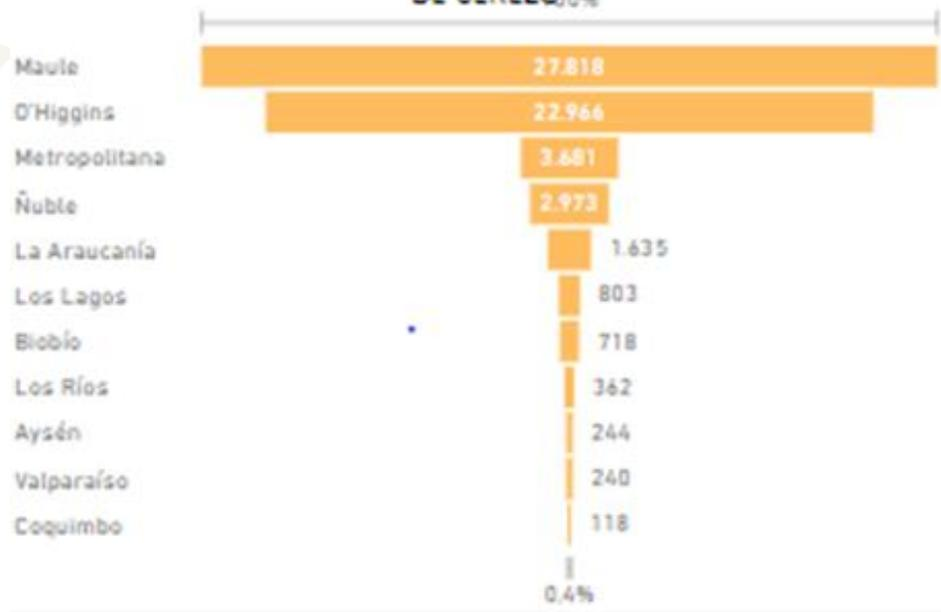
Fuente: Catastro Frutícola Odepa-Ciren.

# ESTADÍSTICAS 2022-2023

EVOLUCIÓN SUPERFICIE NACIONAL (HA) DE CEREZO



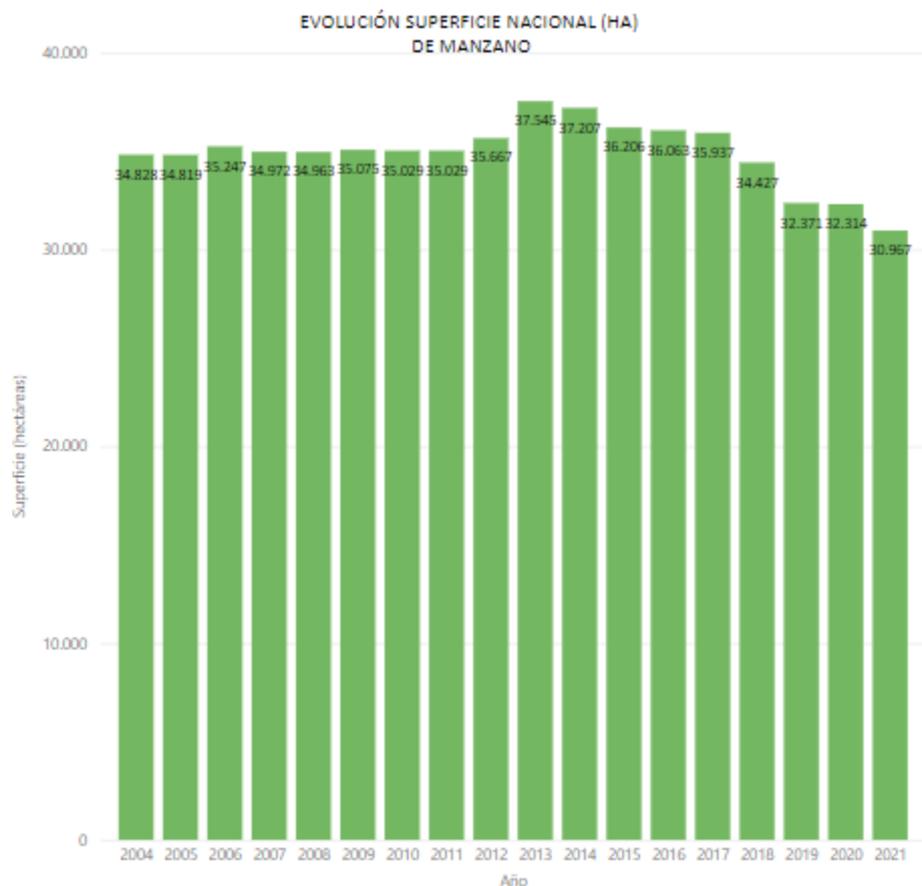
SUPERFICIE FRUTAL POR REGIÓN AÑO 2022 DE CEREZO (0%)



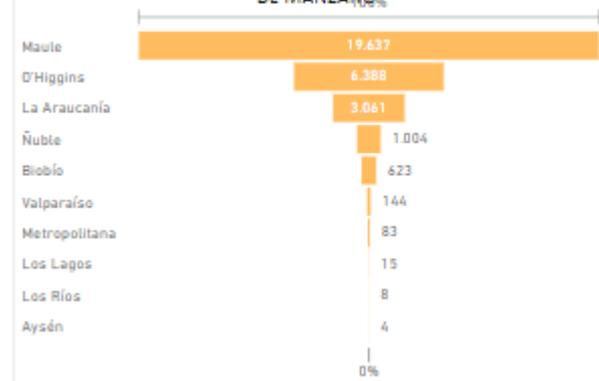
# ESTADÍSTICAS 2022-2023



### EVOLUCIÓN SUPERFICIE NACIONAL (HA) DE MANZANO



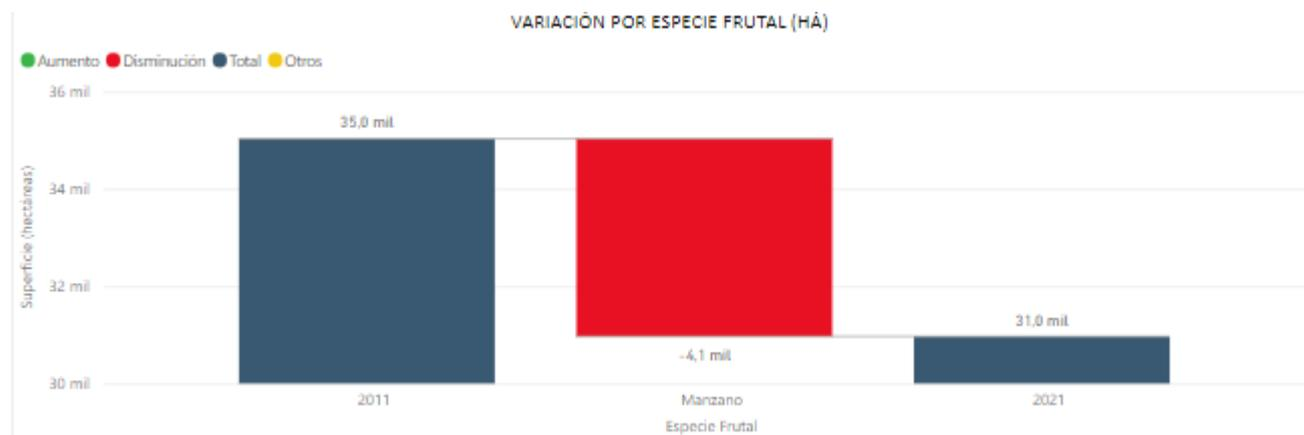
### SUPERFICIE FRUTAL POR REGIÓN AÑO 2021 DE MANZANO



## BOLETÍN DE LA FRUTA

Diciembre 2022

Elaborado con información hasta noviembre 2022

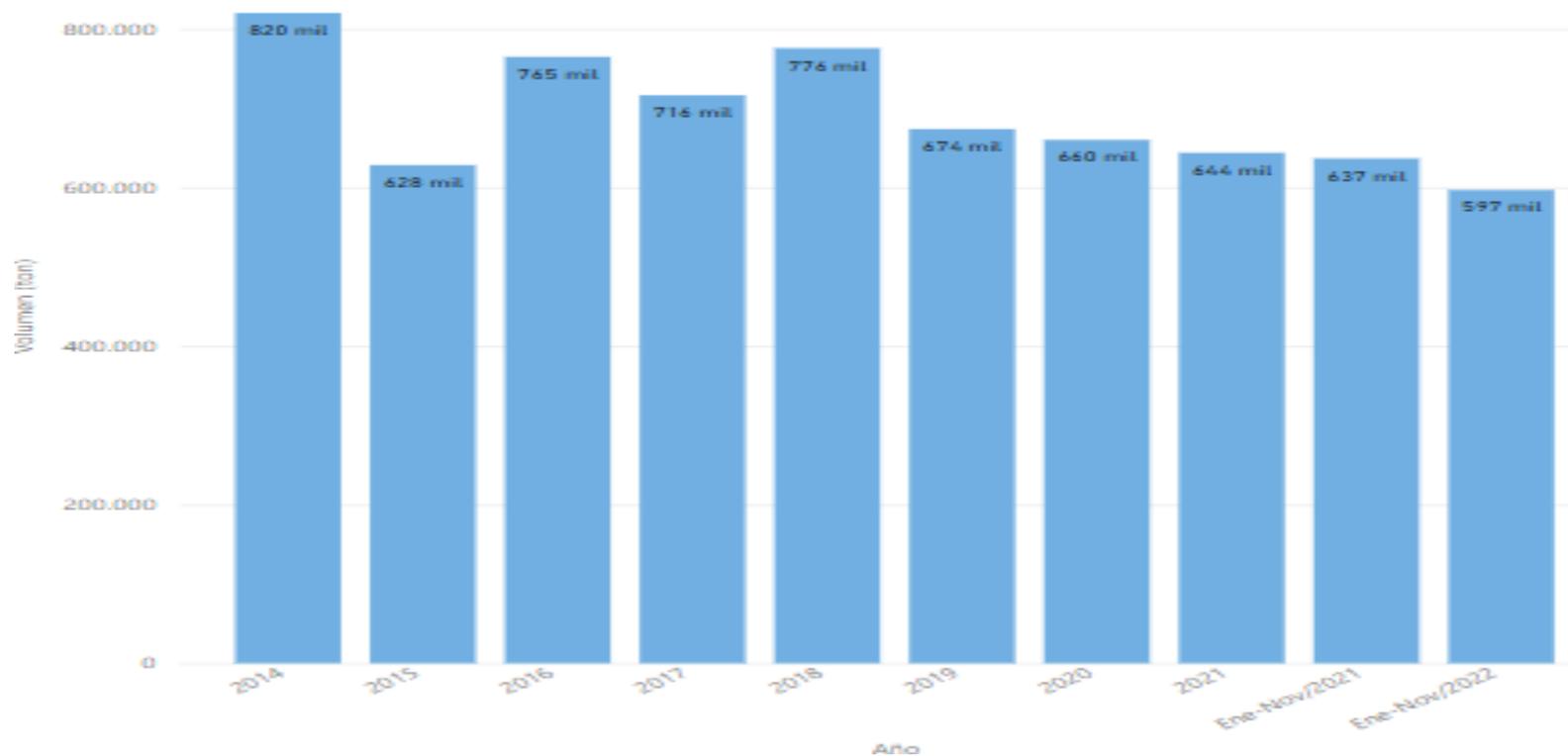


## BOLETÍN DE LA FRUTA

Diciembre 2022

Elaborado con información hasta noviembre 2022

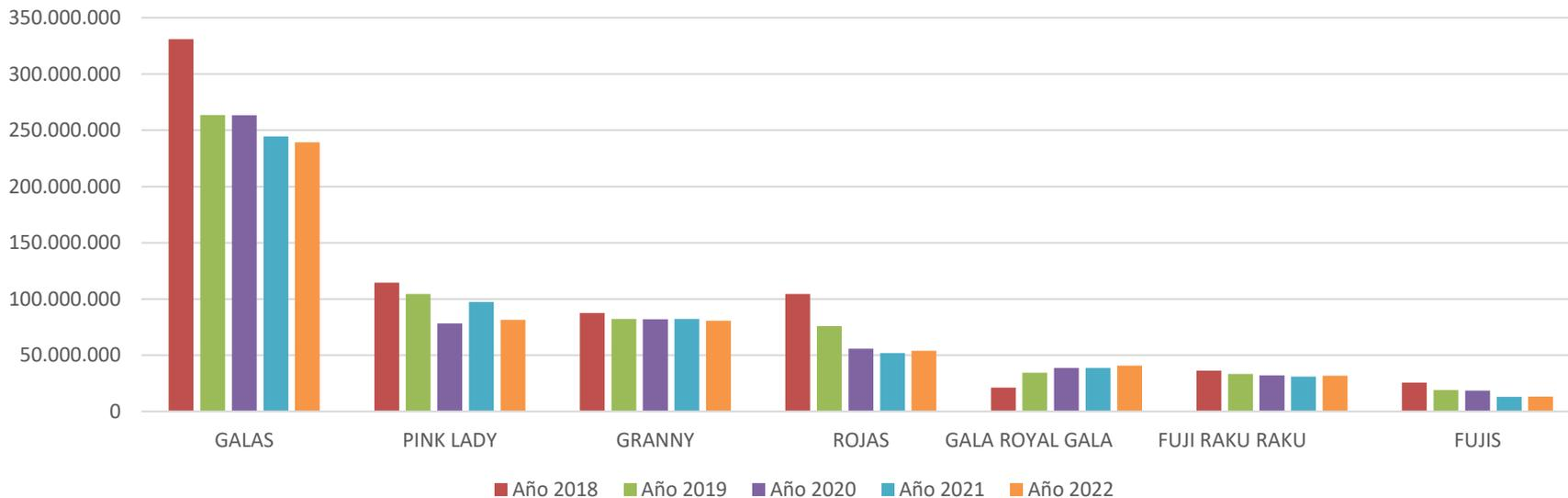
EVOLUCION VOLUMEN EXPORTADO (TON)  
GRUPO: MANZANA / PROCESAMIENTO: FRESCA



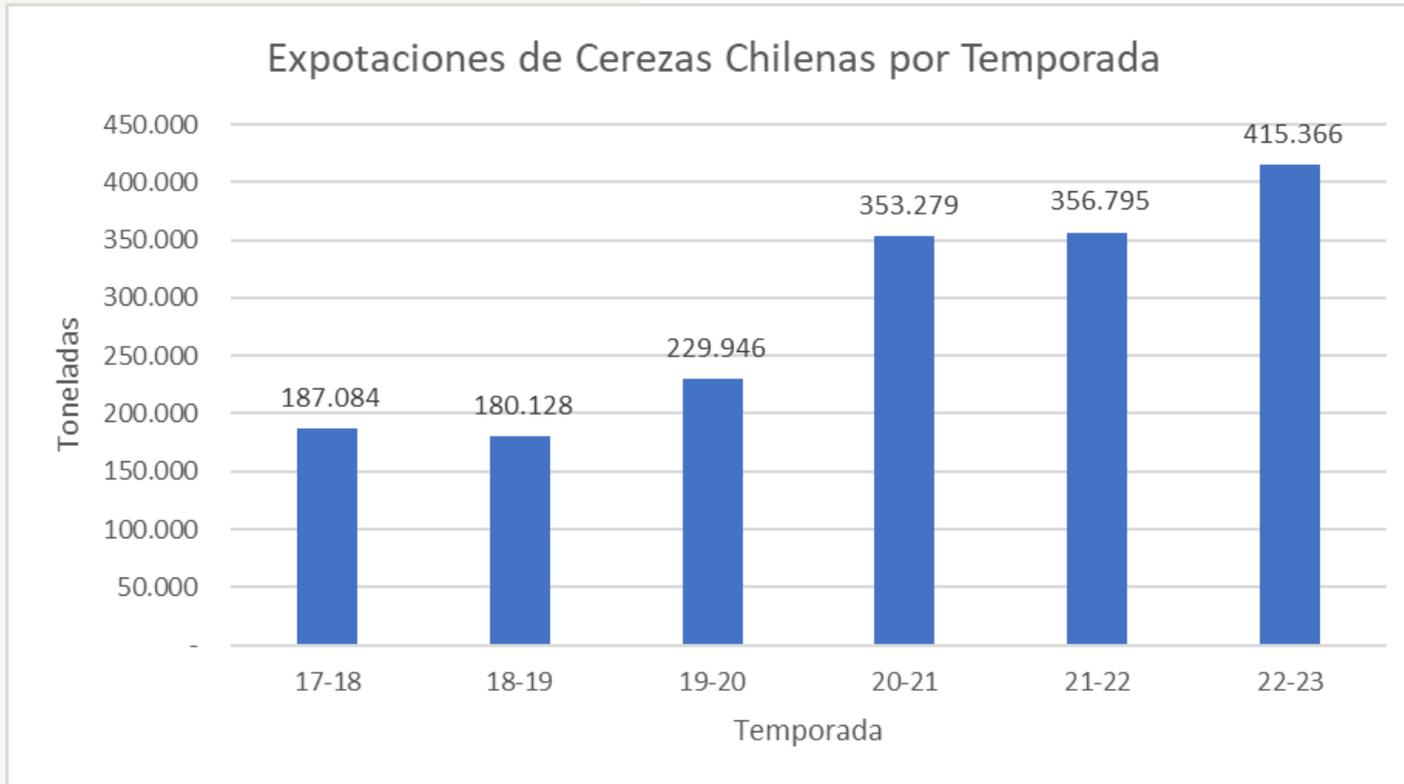
# ESTADÍSTICAS 2022-2023



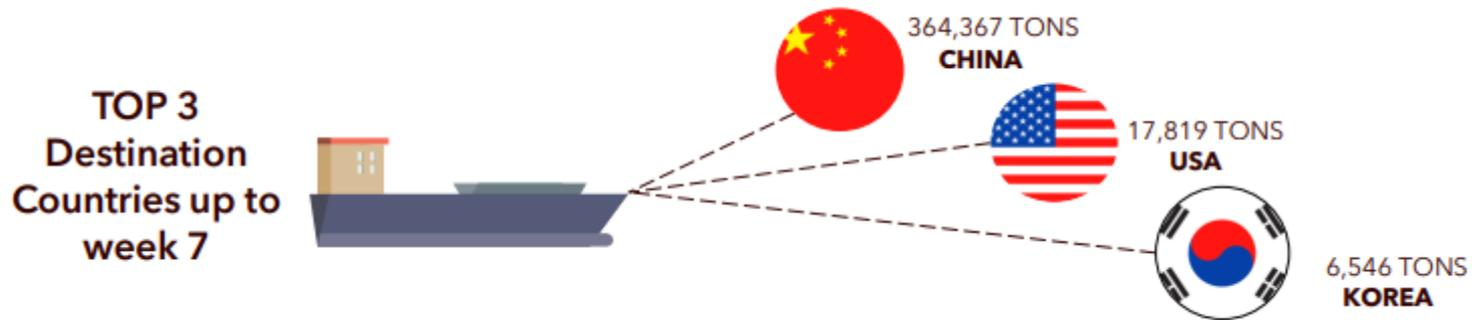
Kg	Año					
	2017	2018	2019	2020	2021	2022
Total	75.493.354	778.725.901	672.529.603	651.889.805	638.602.413	602.507.993



## ESTIMACIÓN VS PRODUCCIÓN REAL



- Estimación octubre 2022 25% más que temporada anterior.
- Real 16,5% (ASOEX 2023)



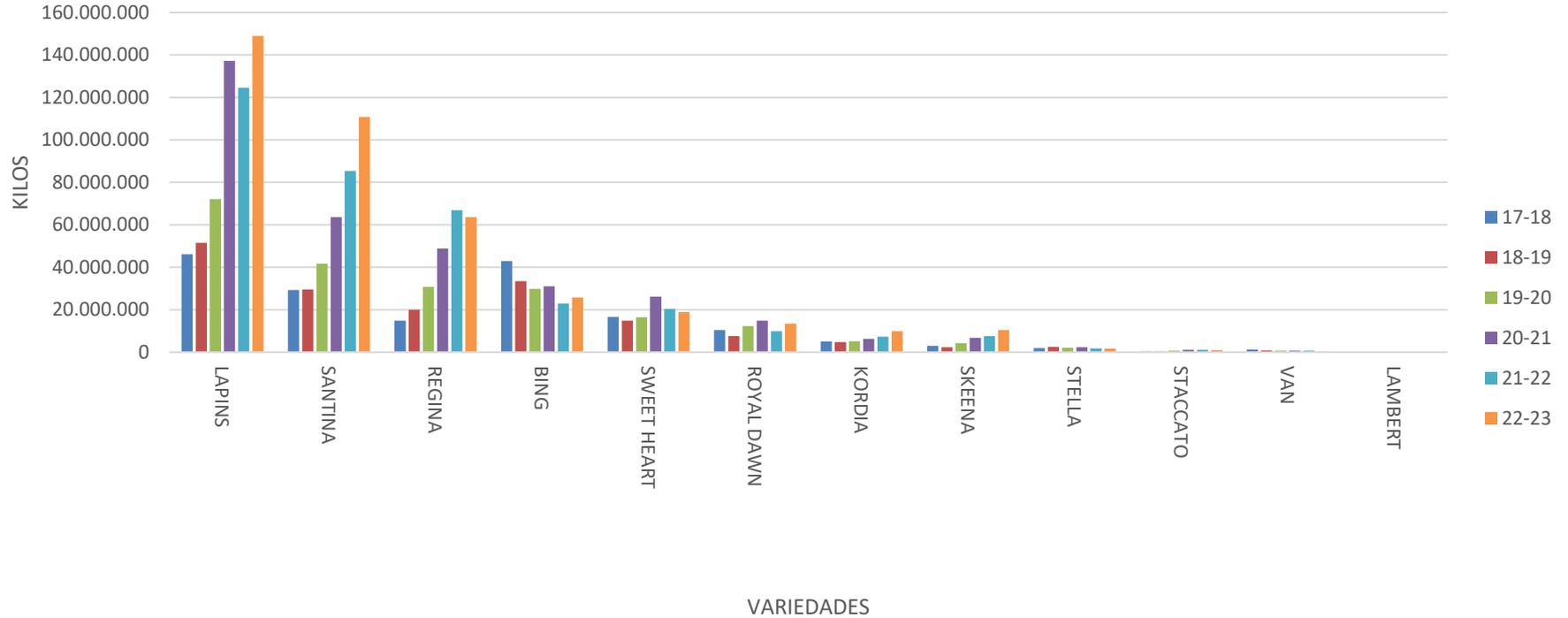
Source. SAG-ASOEX. Devised by [iQonsulting](#)

# Distribución por mercados exportaciones de cerezas 22-23

Powered by **iQonsulting**

DESTINATION MARKETS EXPORTS UP TO WEEK 7										
MARKET	W.7 22/23			ACCUM W.7 21/22			ACCUM W.7 22/23			VAR ACCUM W.7
	TONS	BOX 5KG	SHARE	TONS	BOX 5KG	SHARE	TONS	BOX 5KG	SHARE	
USA	11	2,160	30%	12,720	2,543,907	4%	17,819	3,563,851	4%	40%
EUROPE	0	0	0%	6,234	1,246,832	2%	4,591	918,119	1%	-26%
CHINA HK	0	0	0%	313,760	62,752,072	88%	365,170	73,034,062	88%	16%
OTHERS ASIA	20	3,924	54%	15,406	3,081,213	4%	17,294	3,458,802	4%	12%
LATINAMERICA	0	0	0%	6,481	1,296,242	2%	8,450	1,689,942	2%	30%
OTHERS	6	1,152	16%	1,457	291,387	0%	2,080	415,921	1%	43%
<b>TOTAL</b>	<b>36</b>	<b>7,236</b>	<b>100%</b>	<b>356,058</b>	<b>71,211,654</b>	<b>100%</b>	<b>415,403</b>	<b>83,080,697</b>	<b>100%</b>	<b>17%</b>

# VOLUMEN EXPORTADO POR VARIEDAD

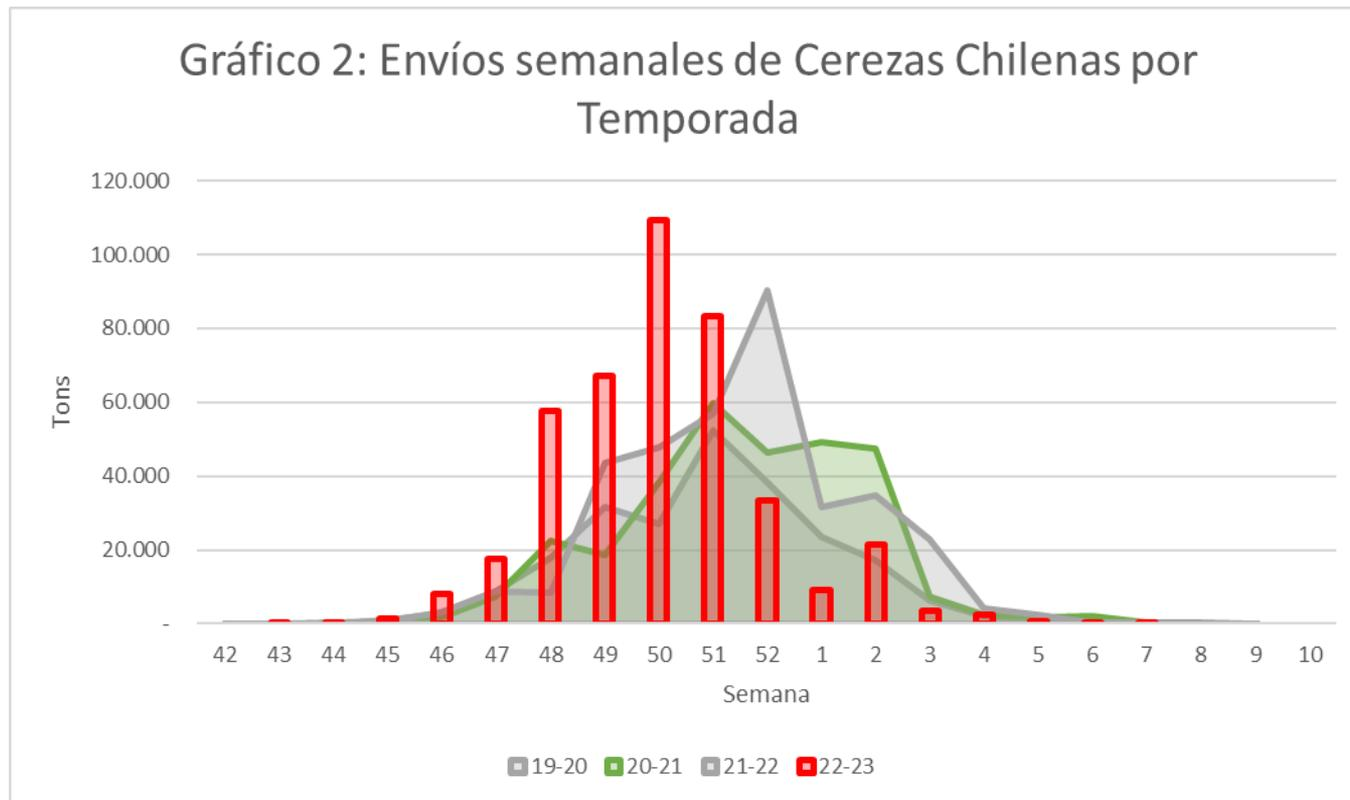


### MAIN VARIETIES SHIPPED UP TO WEEK 7

PLACE	VARIETIES	W.7 22/23	ACCUM W.7 22/23 (Tons)	ACCUM W.7 22/23 (Box 5kg)	SHARE
1	LAPINS	-	148,941	29,788,223	36%
2	SANTINA	-	110,774	22,154,894	27%
3	REGINA	21	63,633	12,726,675	15%
4	BING	-	25,787	5,157,497	6%
5	SWEET HEART	-	18,863	3,772,589	5%
6	ROYAL DAWN	-	13,365	2,673,086	3%
7	SKEENA	-	10,317	2,063,344	2%
8	KORDIA	0	9,889	1,977,753	2%
9	RAINIER	-	3,429	685,896	1%
10	STELLA	-	1,636	327,258	0%
	OTHERS	14	8,767	1,753,481	2%
	<b>TOTAL</b>	<b>36</b>	<b>415,403</b>	<b>83,080,697</b>	<b>100%</b>

Source. SAG-ASOEX. Devised by **iQonsulting**

## Gráfico 2: Envíos semanales de Cerezas Chilenas por Temporada



## CHILEAN CHERRIES. WEEKLY DEPARTURES (TON)

WEEK	SEA FREIGHT 			AIR 			OVER LAND 		
	2021/22	2022/23	% VAR	2021/22	2022/23	% VAR	2021/22	2022/23	% VAR
42				2		-100%			
43				44	48	8%			
44				165	349	111%		1	
45		59		755	1,448	92%	1	9	544%
46	1,015	5,180	410%	1,947	2,740	41%	49	97	97%
47	6,129	13,841	126%	2,613	3,202	23%	164	398	143%
48	5,187	52,859	919%	2,487	3,668	47%	757	1,025	35%
49	39,879	62,885	58%	2,405	3,047	27%	1,119	1,173	5%
50	45,338	106,374	135%	1,531	2,232	46%	690	882	28%
51	55,518	80,821	46%	1,091	1,852	70%	285	612	115%
52	89,050	31,308	-65%	757	1,538	103%	191	577	202%
1	30,693	8,084	-74%	675	969	44%	228	181	-20%
2	34,232	20,345	-41%	458	707	54%	187	395	112%
3	22,632	2,966	-87%	201	347	73%	70	188	168%
4	4,070	2,003	-51%	263	113	-57%	42	183	336%
5	2,300	455	-80%	102	84	-18%	44	23	-48%
6	331	41	-88%	31	19	-37%	21	41	97%
7	296	17	-94%	9	14	59%	3	6	86%
TOTAL	336,671	387,238	↑ 15%	15,537	22,377	↑ 44%	3,850	5,788	↑ 50%

VALOR DE LAS EXPORTACIONES POR PAÍS (USD FOB) GRUPO: CEREZA / PROCESAMIENTO: FRESCA



# Cherry Market Report GZ Market. Chilean Ocean Cherries.

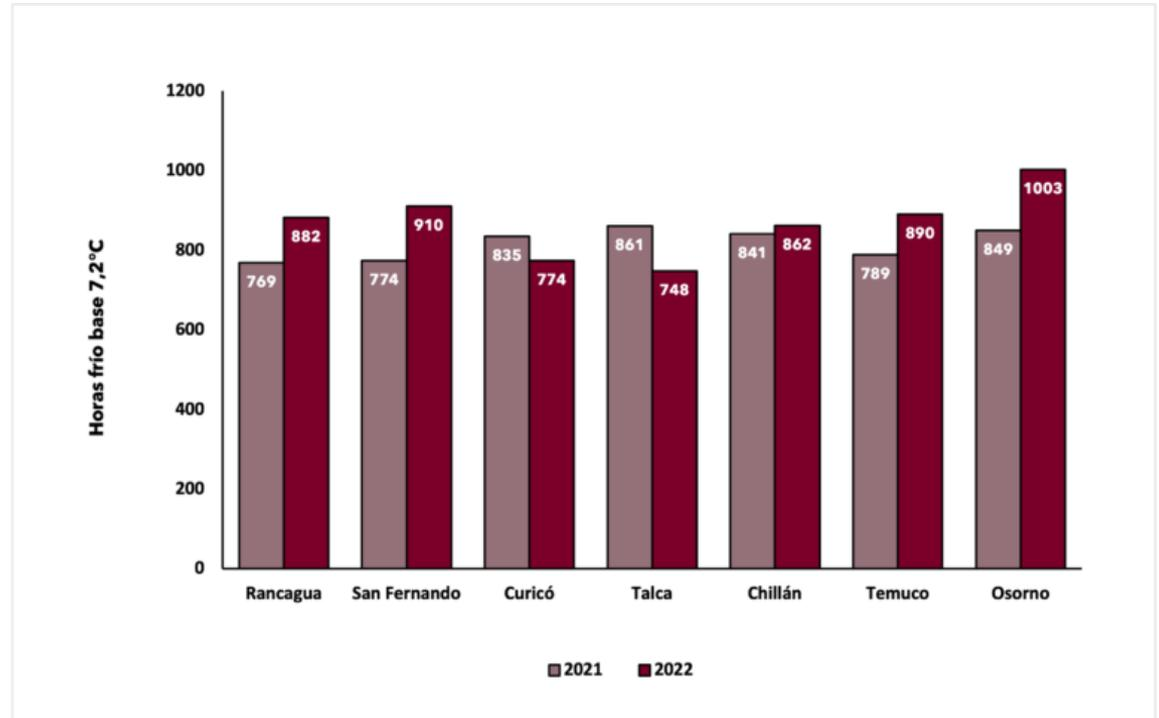
## 13 DE ENERO (RMB)

Día venta	variedad	formato	calibre	Total
13-ene	Kordia	5 KN	2JD	480
			JD	385
	Lapins	2*2,5	2JD	400
			3JD	435
			JD	305
		5 KN	2JD	315
			JD	225
	Regina	2*2,5	2JD	445
			JD	350
		5 KN	JD	345

## 14 DE ENERO (RMB)

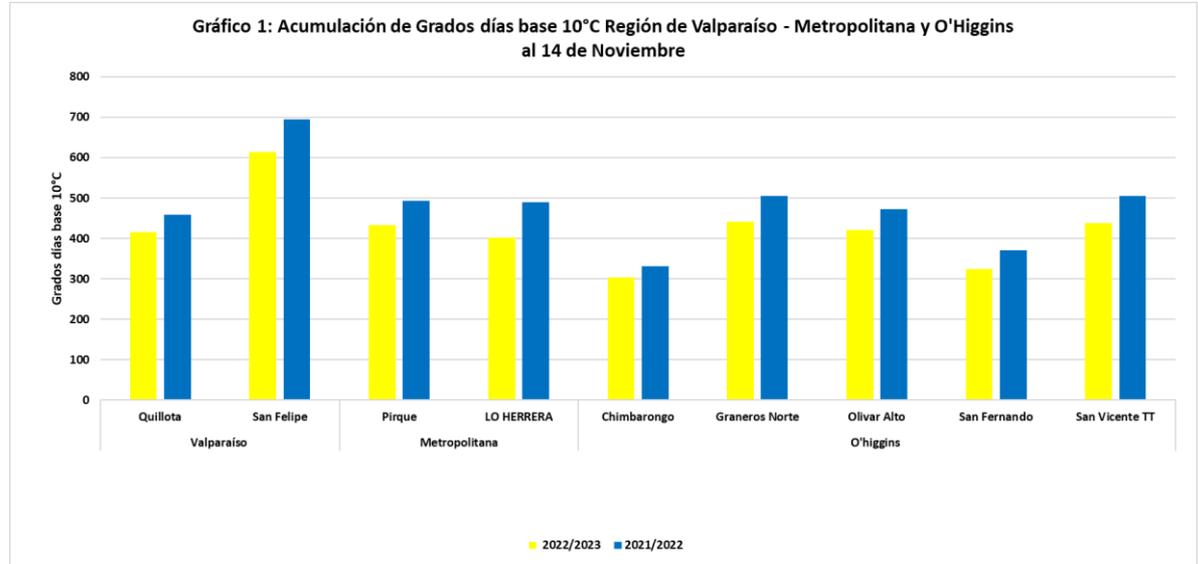
Día venta	variedad	formato	calibre	Total
14-ene	Lapins	2*2,5	2JD	355
			3JD	420
			JD	295
		5 KN	2JD	280
			JD	220
	Regina	2*2,5	2JD	440
			JD	340
		5 KN	2JD	370
			JD	295

## - ITOS IMPORTANTES DE LA TEMPORADA

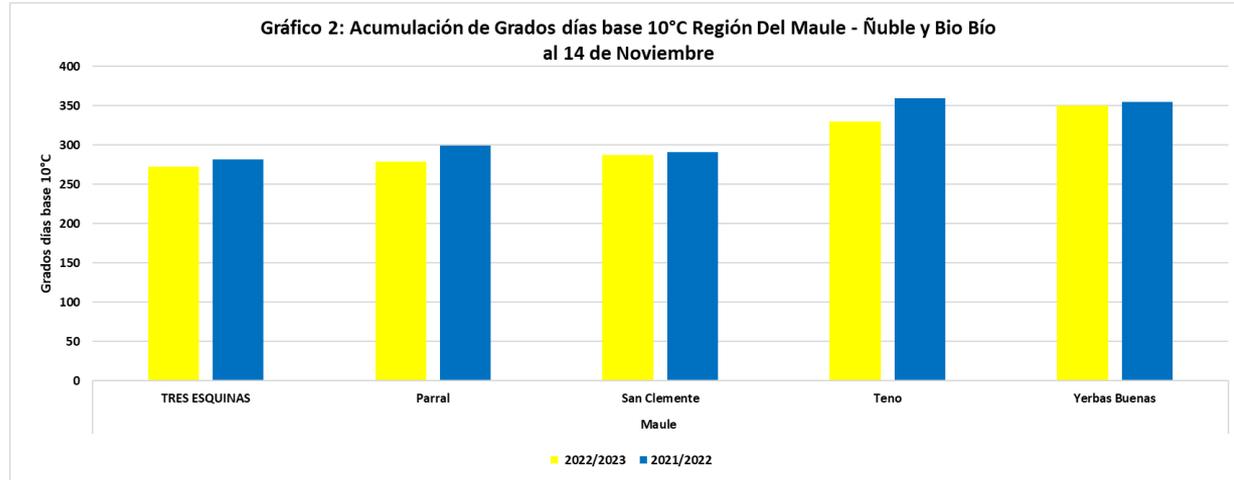


Smartcherry agosto 2,2022

# - ITOS IMPORTANTES DE LA TEMPORADA



# - ITOS IMPORTANTES DE LA TEMPORADA



- ITOS  
IMPORTANTES DE  
LA TEMPORADA



Smartcherry diciembre 2,2022

- ITOS  
IMPORTANTES DE  
LA TEMPORADA



# - ITOS IMPORTANTES DE LA TEMPORADA



AÑO	FECHA	DÍAS DESDE COSECHA	COMPARACIÓN 2022
2022	01-02-2022	92	0
2023	22-01-2023	82	-10
2024	10-02-2024	101	9
2025	29-01-2025	89	-3
2026	17-02-2026	108	16
2027	07-02-2027	98	6
2028	26-01-2028	86	-6
2029	13-02-2029	104	12
2030	02-02-2030	93	1

# ADELANTAMIENTO FLORACIÓN Y COSECHAS

ADECUADA ESTRATEGIA???

VARIETADES Y ZONAS MEDIAS

- USAR ROMPEDORES DE DORMANCIA (RIESGO HELADAS Y PÉRDIDA DEL PP)
- ADELANTAR COSECHA HASTA 1 SEMANA
- USO MACROTÚNELES
- ADELANTAMIENTO HASTA 12 DÍAS

VARIETADES Y ZONAS TARDÍAS

- MANEJOS DE PODA Y AJUSTE DE CARGA PARA ASEGURAR CALIDAD

DE QUE DEPENDE???

- FECHA ANC
- - IMPORTANTE ARRIBAR CON LA FRUTA 5 A 7 DÍAS ANTES DEL ANC
- - COSECHAR Y EMBALAR AL MENOS 30 DÍAS ANTES

# ADELANTAMIENTO DE FLORACIÓN Y COSECHAS

El gran negocio de la cereza chilena es mejor negocio mientras más tempranas sean. Así lo definen los mejores precios que tiene la cereza en meses como octubre y noviembre, así como la presión que genera el adelantamiento del año nuevo chino (Redagricola 14 de octubre 2022)

## Grupo de variedades

- Tempranas
- Media estación
- tardías

## TRASLAPE DE VARIETADES/ZONAS



### Ventana de cosecha para las principales variedades de cerezos plantados en Chile

VARIEDAD	COMPATIBILIDAD	OCTUBRE					NOVIEMBRE				DICIEMBRE				ENERO				
		41	42	43	44	45	46	47	48	49	50	51	52	1	2	3	4	5	
SWEET ARYANA	AUOFÉRTIL																		
FRISCO	AUOFÉRTIL																		
ROYAL DAWN	AUTOINCOMPATIBLE																		
GLEN RED	AUTOINCOMPATIBLE																		
CHELAN	AUTOINCOMPATIBLE																		
SANTINA	AUOFÉRTIL																		
STELLA	AUOFÉRTIL																		
BING	AUTOINCOMPATIBLE																		
RAINIER	AUTOINCOMPATIBLE																		
LAPINS	AUOFÉRTIL																		
SKEENA	AUOFÉRTIL																		
KORDIA	AUTOINCOMPATIBLE																		
SWEETHEART	AUOFÉRTIL																		
REGINA	AUTOINCOMPATIBLE																		
STACCATO	AUOFÉRTIL																		



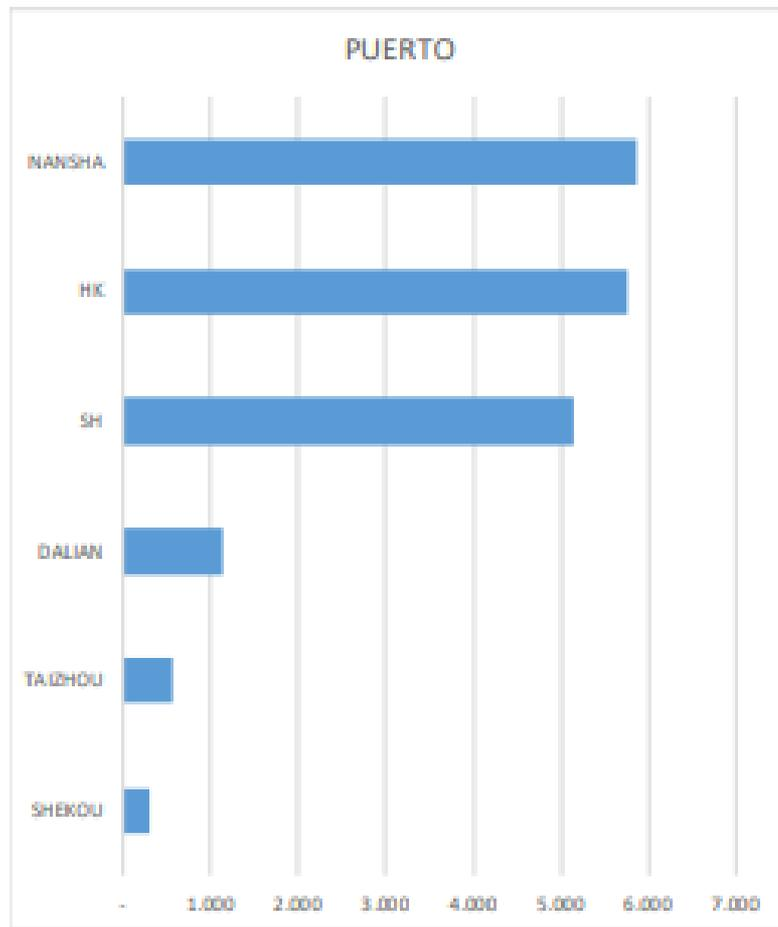
# SITUACIÓN LOGÍSTICA

- En la temporada 21/22 los principales problemas logísticos fueron las alzas en los costos especialmente en los fletes marítimos,
- falta de disponibilidad de contenedores
- No habían barcos suficientes y cuando había alguna disponibilidad de ellos en vez de demorarse 24 días, se demoraron 30 o más días.
- Falta de disponibilidad de camioneros para mover la carga de fruta.
- problemas de COVID en la tripulación de algunas naves
- En los puertos chinos, además de su congestión, no había gente suficiente para desembarcar los contenedores.
- Retrasos por las inspecciones fitosanitarias especialmente orientada a los virus, en este punto hubo demoras de una a dos semanas en la entrega de la fruta.

# SITUACIÓN LOGÍSTICA

- En la temporada 22/23, aunque partimos con un paro de camioneros que afortunadamente fue resuelto en forma razonablemente rápida, no tuvimos problemas de disponibilidad de camioneros para mover las cargas.
- Las tarifas de los fletes marítimos se mantuvieron altas a pesar de los reclamos y descontento del rubro.
- A diferencia de la temporada anterior hubo más oferta y disponibilidad de contenedores y de buques cámaras por lo que se pudieron cumplir las reservas de contenedores por nave.
- En destino no existieron los atochamientos en los puertos de destino del año anterior dado que los exportadores distribuyeron su carga a nuevos puertos distintos a Shanghai y Hong Kong justamente para descongestionar estos dos puertos.
- Las autoridades Chinas se prepararon para ser más eficientes en el desembarco de las naves y la inspección de la fruta.

# PUERTOS DE DESTINO 22-23



Utilitas 22-23

# MARKETING



# CONDICIÓN FRUTA

<b>Variedad</b>	<b>cosecha</b>	<b>arribos</b>
<b>Royal Dawn</b>	podridones efecto lluvia	Podridones - pitting
<b>Santina</b>	podridones, bajo sólidos	pitting y machucones, problemas de sabor
<b>Lapins</b>	Inicio cosechas rojas	alta incidencia machucones
<b>Bing</b>	Falta de color	Machucones
<b>Regina</b>	curva de calibres más pequeña	pardeamiento cuando queda fruta rezagada, mayor revisión
<b>Kordia</b>	fruta con problemas de firmeza	fruta más sensitiva
<b>Sweetheart</b>	machucones	Pitting y machucones

# CONDICIÓN FRUTA


	Porcentaje							
variedad	pitting	machucones	DAÑO MECÁNICO	podricion negra	heridas con micelio	SANITIZACIÓN	Fruta blanda	russet
Bing	6,00	21,00	27,00	0,50	0,00	0,50	1,00	0,00
Lapins	10,50	9,67	20,17	0,00	0,33	0,33	0,17	0,17
Santina	22,50	5,00	27,50	0,50	0,00	0,50	0,00	0,00

	PORCENTAJE										
VARIEDAD	PITTING	MACHUCÓN	PEDICELOS PARDOS	HERIDAS ABIERTAS	PART. POR AGUA	FALTA COLOR	PARTIDURA APICAL	PUDRICIÓN	SUTURA	DESCALIBRE ABAJO	COLOR REAL
BING	10,00	18,00			8,00	36,00					
KORDIA	10,67	26,67		3,00					6,00		
LAPINS	10,50	13,00		3,60	4,50		2,00	0,50	4,00	24,00	9,50
REGINA		4,00			2,00						
SOMERSET	8,00		14,00								

	Valores									
VARIEDAD	PITTING	MACHUCÓN	PEDICELOS PARDOS	HERIDAS ABIERTAS	PART. POR AGUA	PIEL DE LAGARTO	PARTIDURA APICAL	FERMENTACIÓN	FRUTA BLANDA	VIROSIS
Bing	14,5	24,4	8,0	4,0						
Kordia	8,0	38,0								
Lapins	15,6	20,3	6,0	5,0	7,3	10,0				
Regina	10,0	2,0								
Santina								100,0		
Stella	20,0	23,0			6,0		5,0		10,0	
Summit	22,0	36,0			6,0					2,0
Van	24,0	14,0			2,0					



## PITTING – MACHUCONES SANTINA



BING



## LAPINS – DAÑO MECÁNICO



REGINA



## KORDIA – DAÑO MECÁNICO

# QUE SE VIENE AHORA???

DIVERSIFICAR  
MERCADOS

DESARROLLO  
VARIEDADES  
NUEVAS

AMPLIAR OFERTA  
POST ANC

MAYOR ANÁLISIS  
TECNOLOGÍAS DE  
CONSERVACIÓN Y  
VIAJE

INVESTIGACIÓN  
DESORDENES

GRACIAS